

## クボタメソッド 育脳WEB教室 お申込みのてびき

---

更新日:2019/6/21 (Ver.1.2)

※本システムは、株式会社ネットラーニングのeラーニングシステムにより運用されております。

---

※本資料で使用しております画面の企業名・氏名・住所・電話番号等は、すべて架空のデータです。

---

※画面はイメージであり、実際の画面とは若干異なる場合があります。

---

---

---

**NetLearning**<sup>®</sup>

<https://www.netlearning.co.jp>

「クボタメソッド 育脳WEB教室」は  
久保田競先生、久保田カヨ子先生と主婦の友社、リトルランドが開発した  
最新の乳幼児教育プログラムです。

## ■コース画面イメージ

### クボタメソッド 育脳WEB教室

マイルーム | コース情報 | 目次 | ガイダンス

久保田メソッド育脳Web教室

生後2カ月  
2カ月動画3

 **全身を観察**



赤ちゃんの全身をよく観察し、左右対称か、バランスがとれているかを見ていきます。

生まれてすぐ～ 全身を観察



**全身を観察**

赤ちゃんの成長と能力を最大限に引き出すには、  
頭のとっぺんからつま先まで、  
しっかり観察する必要があります。



生後3カ月～ うつぶせにする

⑤ 背中をそっとさすってあげると、  
赤ちゃんは頭を動かして、首をそらせます。



# 目次

## 【申込の手順】

ユーザIDを発行する.....	P. 4
ログイン.....	P. 9
コースを申し込む.....	P. 10
お支払手続き.....	P. 13
コースを受講する.....	P. 21
パスワードを忘れた場合.....	P. 22

# ユーザIDを発行する(会員登録)

「クボタメソッド 育脳WEB教室」のwebサイト

<https://nlp.netlearning.co.jp/bsp/kubotaikuno/>

にアクセスし、[会員登録]をクリックすると、新規会員登録画面が表示されます。

[会員登録]をクリック  
します。

[webサイト]

クボタメソッド 育脳WEB教室

受講方法 会員登録 ログイン

子どもの脳を  
最大限に育てるために  
0才からできること。

久保田競先生、久保田カヨ子先生と  
主婦の友社、リトルランドが開発した  
最新の乳幼児教育プログラムを動画で。

この「育脳WEB教室」は  
30年かけて培った育脳メソッドが  
動画で学べるeラーニングシステム。

## 利用規約に同意する

### [利用規約画面]

NetLearning

利用規約

ご利用にあたっては、毎年1回、「利用規約」のご確認・同意をいただいております。  
下記の「利用規約」を必ずご確認くださいの上、同意いただける場合は、文末の「同意する」のボタンをクリックしてください。  
ご確認・同意いただけない場合は、「同意しない」のボタンをクリックしてください。

サービス利用規約

第1条 (規約の適用)  
本規約は、株式会社●●●●●●（以下「当社」という）が提供するeラーニングコースの利用を申込み、当社がその利用を承認した者（以下「受講者」という）が、当該eラーニングコースを受講する際に適用されます。  
eラーニングコースの受講にあたっては、eラーニングコースを提供するシステムに付帯する機能として、掲示板、プロフィール登録、日記等の機能（以下これらを総じて「付帯機能」という）を利用することができます。本規約は、これらの付帯機能の利用についての遵守事項をあわせて規定しています。  
受講者は、eラーニングコースの受講および付帯機能の利用（以下、両者をあわせて「本サービス」という）にあたり、本規約掲載画面の「同意する」ボタンをクリックすることにより本規約の内容を承諾しているものとみなされます。  
2. 本サービスを提供するシステムは株式会社ネットラーニングにより運営されているため、以下に定める当社の行為、権利・義務の行使については、同社に代行・代理させることがあります。

さらに、下記の内容も必ずご確認ください。

eラーニングシステム利用規約

第1条 (規約の適用)  
本規約は、当社が提供するeラーニングコースの利用を申込み、当社がその利用を承認した者（以下「受講者」という）が、当該eラーニングコースを受講するためのeラーニングシステム（以下「本システム」という）を利用する際に適用されます。  
受講者は、本システムの利用にあたり、本規約掲載画面の「同意する」ボタンをクリックすることにより本規約の内容を承諾しているものとみなされます。  
2. 本システムは、株式会社ネットラーニングにより運営されているため、以下に定める当社の行為、権利・義務の行使については、同社に代行・代理させることがあります。  
3. 本規約と「eラーニングサービス利用規約」に重複して定められた事項については本規約が優先するものとします。

第2条 (受講者への通知)

上記内容のすべてに

同意する

同意しない

Copyright (C) 2010-2016 NetLearning, Inc. All rights reserved.

■必ず規約内容をご確認いただき、同意いただいた上で登録手続きを行ってください。

[同意する]をクリックすると[新規登録画面]が表示されます。[同意しない]をクリックするとご利用いただけない旨が表示され、[ログインへ戻る]をクリックすると、マイルームログイン画面に移動します。

Copyright © 2019 NetLearning, Inc. All Rights Reserved.

5

# ユーザIDを発行する(会員登録)

必要な項目を入力します。

[確認]をクリックすると登録確認画面が表示されます。([クリア]をクリックすると全項目が空欄に戻ります)

## [新規登録画面]

NetLearning  
新規登録

ご登録済みの方は[学習者ログイン](#)よりログインして下さい。

ご利用の際に必要なユーザIDとパスワードを発行いたします。  
利用するために必要なユーザID・パスワードは、以下の各項目の情報を登録いただくことで取得できます。  
\*の項目は必須入力です。

お知らせ  
こちらから[プライバシーポリシー](#)をお読みください

氏名\*  
(全角で姓と名の間にスペースを入れてください)

氏名フリガナ\*  
(カタカナで記載してください)

所属

役職

電子メールアドレス\*  
(半角)

電子メールアドレス(確認用)\*  
(念のため再度ご入力ください)

生年月日  
年 月 日

電話番号\*  
(-は抜いてください)

郵便番号\*  
(-は抜いてください)

都道府県\*  
北海道

市区町村\*  
(市区町村を入力してください)

建物  
(建物名を入力してください)

確認 クリア

Copyright (C) 2010-2016 NetLearning, Inc. All rights reserved.

すでにIDをお持ちの受講者は、こちらからログイン画面を表示することができます。

■必要事項をご記入いただき、  
[確認]をクリックすると、登録確認画面が表示されます。

# ユーザIDを発行する(会員登録)

情報を確認し、[発行]をクリックすると受講用のIDが発行されます。  
([戻る]をクリックすると前のページに戻ります)

## [登録確認画面]

NetLearning

新規登録

ご登録済みの方は[学習者ログイン](#)よりログインして下さい。

ご利用の際に必要なユーザIDとパスワードを発行いたします。  
利用するために必要なユーザID・パスワードは、以下の各項目の情報を登録いただくことで取得できます。  
\*の項目は必須入力です。

お知らせ  
こちらから[プライバシーポリシー](#)をお読みください

氏名\*  
山田 太郎  
(金角で姓と名の間にスペースを入れてください)

氏名フリガナ\*  
ヤマダ タロウ  
(カタカナで記載してください)

所属

役職

電子メールアドレス\*  
sample@netlearning.co.jp  
(半角)

電子メールアドレス(確認用)\*  
sample@netlearning.co.jp  
(念のため再度ご入力ください)

生年月日  
年 月 日

電話番号\*  
090-1111-1111  
(-は抜いてください)

郵便番号\*  
111-1111  
(-は抜いてください)

都道府県\*  
北海道  
(都道府県を選択してください)

市区町村\*  
札幌市  
(市区町村を入力してください)

建物\*  
Sビル  
(建物名を入力してください)

発行 戻る

Copyright (C) 2010-2016 NetLearning, Inc. All rights reserved.

■内容をご確認いただき、  
[発行]をクリックすると、ユーザID発行画面が表示されます。

■入力画面に戻って内容を修正するには、  
[戻る]をクリックします。

# ユーザIDを発行する(会員登録)

ユーザID発行画面に、自動発行されたユーザIDとパスワードが表示されます。

[**学習開始**]、もしくは発行されたユーザIDとパスワードを入力して[**ログイン**]をクリックすると、マイルームが表示されます。

※ユーザID、パスワードは新規登録画面で入力したメールアドレス宛にも自動配信されます。

1時間以上経ってもメールが届かない場合は、システムサポート会社「ネットラーニング ラーニングセンター」([support@netlearning.co.jp](mailto:support@netlearning.co.jp))へお問合せください。

## [ユーザID発行画面]

自動発行された「**ユーザID**」と「**パスワード**」が表示されます。

■マイルームにログインする  
[**学習開始**]をクリックすると、マイルームに自動ログインできます。



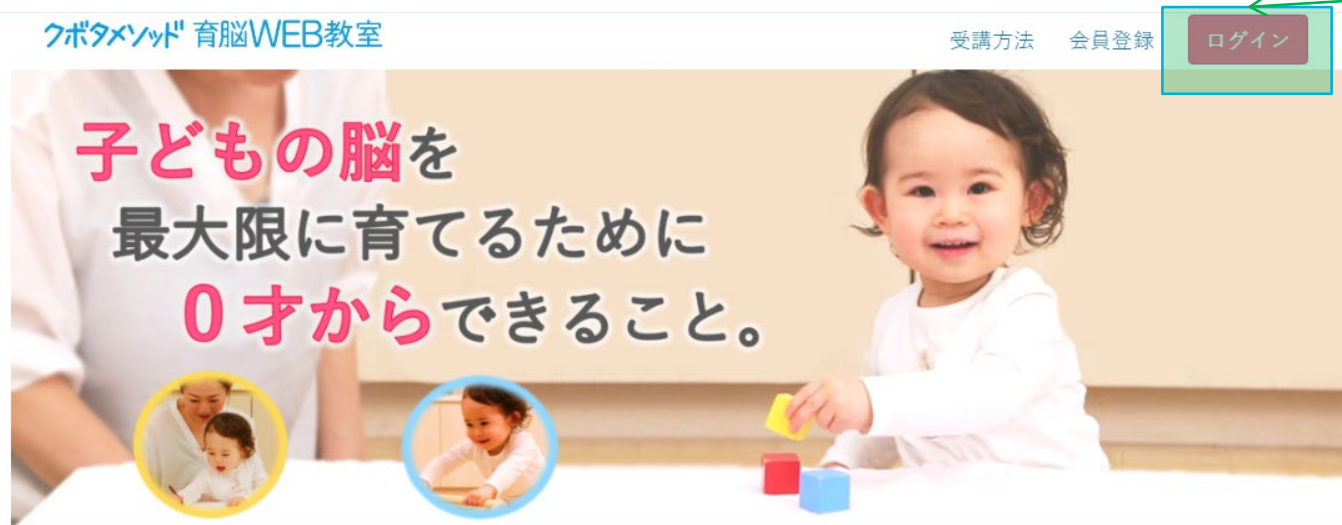
前のページで「学習開始」ボタンを押した場合、または、以下の方法で「マイルーム」(個人用学習画面)に移動します。

「クボタメソッド 育脳WEB教室」のwebサイト

<https://nlp.netlearning.co.jp/bsp/kubotaikuno/>

にアクセスし、**[ログイン]**をクリックすると、マイルームが表示され、コースの申込みや学習ができます。

[webサイト]



**[ログイン]**をクリックします。

久保田競先生、久保田カヨ子先生と  
主婦の友社、リトルランドが開発した  
最新の乳幼児教育プログラムを動画で。

この「育脳WEB教室」は  
30年かけて培った育脳メソッドが  
動画で学べるeラーニングシステム。

# コースを申し込む

マイルームTOP画面の[コース申込]をクリック、または「申込」タブをクリックすると、コース申込画面が表示されます。

## [マイルームTOP画面]

マイルームTOP画面の[コース申込]をクリック、または「申込」タブをクリックすると、コース申込画面が表示されます。

■新規にコースを申し込む  
[コース申込] (どちらでも可) をクリックすると、コース申込画面が表示されます。

■申込済コース  
すでに申込済のコースがある場合は、この部分に一覧が表示されます。

コース申込画面で、受講を希望するコースの左側にある四角いチェックボックスをクリックしてチェックを入れ、**[確認]**をクリックします。申込確認画面で内容を確認の上、**[申込]**をクリックします。

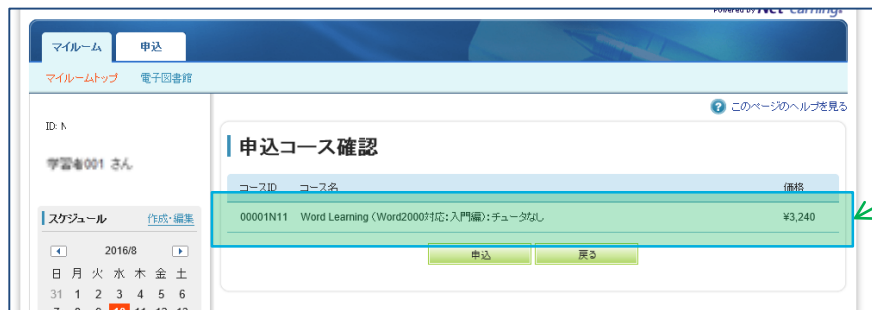
[コース申込画面]



■新規にコースを申し込む  
申し込みたいコースをチェックし、**[確認]**をクリックすると申込確認画面が表示されます。  
※複数選択が可能です。

選択したコースはこの部分に表示されます。

**[申込]**をクリックすると、申込完了画面が表示されます。  
**[戻る]**をクリックすると、コース申込画面に戻ります。



コース紹介画面からもコースをお申込みいただけます。[\[会員の方はこちら\]](#)をクリックしますと、ログイン画面が表示されます。ログインしますと、申込コース一覧画面(P.11)が表示されます。

[webサイト]

クボタメソッド 育脳WEB教室

受講方法

会員登録

ログイン

## 2. 首すわり期セット（生後3・4・5ヶ月の3本セット）

カリキュラム範囲（対象月齢）

2ヶ月	3ヶ月	4ヶ月	5ヶ月	6ヶ月	7ヶ月	8ヶ月	9ヶ月	10ヶ月	11ヶ月
-----	-----	-----	-----	-----	-----	-----	-----	------	------

そろそろ首がすわるころから、首すわりが完成するころまでの赤ちゃんのためのカリキュラムです。  
現在、**生後5ヶ月**のお子さんは、このコースからスタートしてください。

### 受講のお申し込み

会員の方はこちら

非会員の方はこちら(会員登録)

価格：¥4,860（税込み）

カリキュラム：20本

クリック、ログインすると、コース申込画面(P.11)が表示されます。

# お支払手続き

コース申込直後にStep1「お支払について」画面が表示されます。  
内容をご確認の上、[\[次の画面へ進む\]](#) をクリックすると、Step2「お客様情報入力」画面が表示されます。

## [step1お支払について]画面

お支払について

STEP1  
お支払について
STEP2  
お客様情報入力
STEP3  
入力内容確認
STEP4  
お支払手続き

※ブラウザのボタンで戻るボタンを押すとエラーが発生する場合がございます。  
その場合正常な処理ができず、キャンセル扱いになりますのでご注意ください。

受講開始までの流れ

### 受講料のお支払い

代金決済画面にて、ご希望のお支払い方法を選択し、ご入金をお願い致します。  
※あとでお支払い手続される場合は、マイルールのTOP画面に表示される「コース決済」をクリックしてお支払い手続を行ってください。

### 当社にて入金確認

入金確認は、お支払手続完了後、通常、即日～2営業日以内となります。  
(販売元やお支払い方法により異なります。)

### 開講通知の送信 (Eメール)

ご入金確認後、開講通知をEメールでお送りしますので、届き次第、すぐに受講いただけます。  
なお、開講通知をもって、入金完了のご連絡に代えさせていただきます。  
(ご請求書の個別発行はご対応致しかねますので、あらかじめご了承ください)

## 即日、受講開始！

お支払方法

クレジットカード

請求書・領収書について

請求書・領収書の発行はいたしておりません。

領収書の発行について

以下を領収書に代えさせていただきます。

- ・クレジットカード ⇒ お支払明細
- ・コンビニ決済 ⇒ 払込受領証
- ・A T M ⇒ 利用明細表
- ・ネットバンキング ⇒ 入出金明細

請求書の発行について

お客様情報送信後にお送りいたしますメールをもってご請求とさせていただきます。

TOP画面へ戻る

次の画面へ進む

Copyright © 2000-2016 NetLearning, Inc. All rights reserved.

ご利用可能なお支払方法のみが表示されます。

[次の画面へ進む]  
をクリックすると、  
Step2が表示されます。

Copyright © 2019 NetLearning, Inc. All Rights Reserved. 13

# お支払手続き

入力内容を確認し、内容が正しければ **[お支払手続きへ進む]** をクリックしてください。Step4「お支払手続き」画面が表示されます。

## [step3入力内容確認画面]

入力内容確認

STEP1  
お支払について

STEP2  
お客様情報入力

STEP3  
入力内容確認

STEP4  
お支払手続き

※ブラウザのボタンで戻るボタンを押すとエラーが発生する場合がございます。  
その場合正常な処理ができず、キャンセル扱いになりますのでご注意ください。

お申込内容

☒ 一太郎 Learning (一太郎 11対応：入門編)：チュートなし  
コースID : 00009N11  
料金(税込) : 4,860円

☒ 【動作検証用】TOMATO  
コースID : 99602B88  
料金(税込) : 50,000円

合計金額 : 54,860円

姓 (漢字)  
動作確認

名 (漢字)  
名前

姓 (カタカナ)  
トウ

名 (カタカナ)  
マエ

電話番号  
0344466667

郵便番号  
1113333

都道府県  
北海道

市区町村  
札幌市

建物名  
サッポロビル

上記の内容を修正する

お支払手続きへ進む

Copyright © 2000-2016 NetLearning, Inc. All rights reserved.

**[お支払手続きへ進む]** をクリック  
すると、Step4が表示されます。

# お支払手続き

今回支払手続きをするコースを選択し、必要な情報を入力します。[\[確認画面へ進む\]](#)をクリックすると、Step3「入力内容確認」画面が表示されます。

## [step2お客様情報入力画面]

お客様情報入力

STEP1 お支払について STEP2 **お客様情報入力** STEP3 入力内容確認 STEP4 お支払手続き

※ブラウザのボタンで戻るボタンを押すとエラーが発生する場合がございます。  
その場合正常な処理ができず、キャンセル扱いになりますのでご注意ください。

コース選択

お支払手続きを行うコースを選択し、お客様の情報をご入力してください。

☒ 一太郎 Learning (一太郎 11対応：入門編)：チュートなし  
コースID : 00000011  
料金(税込) : 4,860円

☒ 【動作検証用】TOMATO  
コースID : 99602B88  
料金(税込) : 50,000円

合計金額 : 54,860円  
[再計算](#)

お客様情報入力

※印は必須入力項目です。(旧漢字は申込エラーの原因になりますのでご使用をお控えください。)

姓(漢字)※  
動作確認  
例) 熱戸 (全角で入力)

名(漢字)※  
名前  
例) 太郎 (全角で入力)

姓(カタカナ)※  
ドウサ  
例) ネット (カタカナで入力。音引き (ー) は使用不可)

名(カタカナ)※  
ナマエ  
例) タロウ (カタカナで入力。音引き (ー) は使用不可)

電話番号※  
034446666  
※ハイフン (ー) なし (半角数字で入力)

郵便番号※  
1113333  
※ハイフン (ー) なし (半角数字で入力)

都道府県※  
北海道

市区町村※  
札幌市  
(全角で入力) 例) 新北区西新街 7-2-4

建物名  
サッポロビル  
(全角で入力) 例) 新豊春ビル 3階

※ご入力いただいた個人情報はプライバシー保護の為、SSL暗号化して送信されます。

[TOP画面へ戻る](#) [確認画面へ進む](#)

Copyright © 2000-2016 NetLearning, Inc. All rights reserved.

お支払に必要な情報を入力してください。

前回入力した内容を自動表示いたします。(初回の場合は、ユーザID発行時の入力情報を表示します。)

※ユーザID発行時の入力画面の「お名前」欄で、姓と名の間にスペースを入力しなかった場合は、姓と名が分かれて表示されません。その場合は、姓と名に分けて入力しなおしてください。  
その他、決済に必要な情報が不足している場合にはメッセージが表示されますので、画面の指示に従い適宜記入ください。

今回支払手続きを行うコースを選択してください。

決裁合計金額が表示されます。  
[\[再計算\]](#)をクリックすると、チェックされたコースの合計金額が再計算されます。

[\[確認画面へ進む\]](#)をクリックすると、Step3が表示されます。  
[\[TOP画面へ戻る\]](#)をクリックすると、TOP画面が表示されます。

# お支払手続き

支払方法を選択し、**[お支払へ進む]** をクリックして、支払手続きを行ってください。

・クレジットカードのお支払の場合は、即時決済となります。

支払内容が確定した時点で、お支払内容連絡メールが、登録メールアドレス宛に送信されます。

※1時間以上経ってもメールが届かない場合は、**ネットラーニング ラーニングセンター**  
(support@netlearning.co.jp) へお問合せください。

[step4お支払手続き(お支払方法選択)画面]

お支払方法選択

STEP1 お支払について   STEP2 お客様情報入力   STEP3 入力内容確認   **STEP4 お支払手続き**

※ブラウザのボタンで戻るボタンを押すとエラーが発生する場合がございます。  
その場合正常な処理ができず、キャンセル扱いになりますのでご注意ください。

お支払内容

お支払先  
マーチャント名

お客様氏名  
動作確認 名前

金額  
54,860円

お支払期限  
2016/8/17 23:59:59

お支払方法

お支払方法を選んでください。

クレジットカードでのお支払  
**お支払へ進む**

**前の画面へ戻る**

Copyright © 2000-2016 NetLearning, Inc. All rights reserved.

ご利用可能なお支払方法のみが表示されます。

**[お支払へ進む]** をクリックすると、お支払手続き画面が表示されます。

**[前の画面へ戻る]** をクリックすると、Step3の画面に戻ります。



# お支払手続きークレジットカード

クレジットカードをご利用になる場合は、下記のとおり画面が遷移します。

※ご利用可能なクレジットカードをご確認の上、お支払手続きを行ってください。

## [step4お支払手続き(お支払手続き)画面]

クレジットカードでのお支払手続き

STEP1 お支払について STEP2 お客様情報入力 STEP3 入力内容確認 **STEP4 お支払手続き**

※ブラウザのボタンで戻るボタンを押すとエラーが発生する場合がございます。  
その場合正常な処理ができず、キャンセル扱いになりますのでご注意ください。

お支払内容

お支払先  
マーチャント名  
お客様氏名  
動作確認 名前  
金額  
54,860円  
お支払期限  
2016/8/17 23:59:59

お支払回数  
一括払いのみにします。

ご利用可能カードブランド:

カード情報入力

カード番号  
※ハイフン(ー)なしの半角数字で入力  
カード有効期間 (月/年)  
1 月 / 16 年  
セキュリティコード  
クレジットカードの裏面または表面に記載された3桁もしくは4桁の番号を入力

下記「お支払」ボタンをクリックすると、  
お支払方法が確定します。  
申込後のキャンセルはお受けできません。

お支払方法を変更する お支払

Copyright © 2009-2016 NetLearning, Inc. All rights reserved.

ご利用可能なカードブランドが表示されます。

「カード番号」を入力し、  
「カード有効期間(月/年)」を設定します。



【お支払】をクリックすると、お支払手続き完了画面が表示されます。

【お支払方法を変更する】をクリックすると、お支払方法選択画面に戻ります。

## [step4お支払手続き(決済結果)画面]

クレジットカード決済結果

STEP1 お支払について STEP2 お客様情報入力 STEP3 入力内容確認 **STEP4 お支払手続き**

※ブラウザのボタンで戻るボタンを押すとエラーが発生する場合がございます。  
その場合正常な処理ができず、キャンセル扱いになりますのでご注意ください。

お支払内容

お支払先  
マーチャント名  
お客様氏名  
動作確認 名前  
金額  
54,860円  
お支払期限  
2016/8/17 23:59:59

お支払手続きが完了しました。  
下記の「お支払完了」ボタンをクリックしてください。

お支払完了

Copyright © 2009-2016 NetLearning, Inc. All rights reserved.

【お支払完了】をクリックすると、お支払い上の注意画面が表示されます。

### ■ご注意事項

申込後のキャンセルはできません。  
必ず本画面で内容を確認してください。

お支払が完了すると、お支払手続き完了画面に、お支払上の注意が表示されます。

## [お支払手続き完了画面]

お支払手続き完了

お申込を承りました。ご利用ありがとうございました。  
下記および、別途お送りした「お支払内容のご連絡」メールをご一読ください。

■お申込No. 30020

■ご登録されたメールアドレス宛に「お支払内容のご連絡」メールを送信いたしましたので、内容をご確認ください。  
※開講通知メールなど各種メール配信日にメールが届かない場合、まずは迷惑メールフォルダをご確認ください。  
特にフリーメールをご登録の場合は振り分けられてしまうことがあります。迷惑メールフォルダは設定によっては、振り分けたメールを設定期間後に削除してしまうケースもありますのでご注意ください。

■受講料のご入金確認後、「お申込コース開講のご案内」メールをお送りいたします。  
すでに発行されているユーザID・パスワードで、すぐに受講いただけます。

■入金確認は、お支払手続き完了後、通常、即日～2営業日以内となります。  
(販売元やお支払方法により異なります。)

■「お申込コース開講のご案内」メールをもって、入金完了のご連絡に代えさせていただきます。

■弊社では請求書/領収書を発行しておりません。  
請求書は「お支払内容のご連絡」メールを、領収書は以下と代えさせていただきます。

- ・クレジットカード→お支払明細
- ・コンビニ決済 → 払込受領証
- ・A T M → 利用明細票
- ・ネットバンキング→入出金明細

[TOP画面へ戻る](#)

Copyright © 2000-2016 NetLearning, Inc. All rights reserved.

[TOP画面へ戻る] をクリックすると、マイ  
ールームTOP画面が表示されます。

# お支払手続き【補足】

※お支払手続きを中断した場合、またはキャンセル扱いとなってしまった場合は、マイルームの「申込」タブ  
[コース申込]画面に [コース決済] ボタンが表示されますので、[コース決済] をクリックすると、Step1「お支払について」画面が表示されます。

## 【コース申込画面】

マイルーム リサーチ 申込

マイルームトップ 電子図書館

ID: N  
ビジネス ユーザー1様

スケジュール 作成・編集

2016/8

日	月	火	水	木	金	土
31	1	2	3	4	5	6
7	8	9	10	11	12	13
14	15	16	17	18	19	20
21	22	23	24	25	26	27
28	29	30	31	1	2	3
4	5	6	7	8	9	10

申込コース一覧

決済に関するお知らせ  
お申し込みいただいたコースの決済はこちら **コース決済** からどうぞ！

■ **決済システムメンテナンス** のお知らせ

コース名の左端にチェックを入れ、「確認」ボタンをクリックしてお進みください。  
※NetLearning コースは、「シリーズ」「カテゴリ」で抽出が可能です。

シリーズ 指定なし カテゴリ 指定なし

検索 リセット

確認

	コースID	コース名	価格
<input checked="" type="checkbox"/>	00001N11	Word Learning (Word2000対応:入門編):チュートなし	¥3,240
<input type="checkbox"/>	00009N11	一太郎 Learning (一太郎 11対応:入門編):チュートなし	¥4,860

全て表示する

確認

[コース決済] をクリックすると「step1お支払について」の画面が表示されます。

決済情報のメンテナンス情報がある場合には、「決済システムメンテナンスのお知らせ」が表示されます。

[メンテナンス] をクリックすると詳細画面が表示されます。

## 参考:お支払手続きでの注意事項

※ブラウザの [\[戻る\]](#) ボタンを使用すると、エラーが発生する場合があります。その場合は、正常な処理ができず、キャンセル扱いになりますので、ご注意ください。

※お支払手続き中、一定時間が経過しますとキャンセル扱いとなってしまう場合がありますので、ご注意ください。

# コースを受講する

入金確認が完了した時点で、マイルームのTOP画面のコース一覧に、申し込んだコースが表示されます。

受講するコースの[コース学習]をクリックして、コースの受講を開始してください。

Powered by NetLearning.

マイルーム SNS リサーチ

マイルームトップ お問い合わせ ライブラリ コース申込

プロフィール 編集する

ID: 学習者001 さん

スケジュール 作成・編集

2014/2

日 月 火 水 木 金 土

26 27 28 29 30 31 1

2 3 4 5 6 7 8

9 10 11 12 13 14 15

16 17 18 19 20 21 22

23 24 25 26 27 28 1

コース(5) 動画(25) 検索 クリア

このページのヘルプを見る

コース名	学習開始ボタン	受講期間	閲覧期間	ステータス
PMI(R)公式認定 IT サービスマネジメント (35 PDU 取得)	コース学習	2013/12/18 - 2014/06/17	2014/06/18 - 2014/12/17	0%
TOEIC(R)テスト 総合実力養成コース	コース学習	2014/02/10 - 2014/08/09	-	0%
ビジネスマナー	コース学習	2014/02/13 - 2014/08/12	2014/08/13 - 2015/02/12	0%
ビジネス文書	コース学習	2014/02/13 - 2014/08/12	2014/08/13 - 2015/02/12	0%

[コース学習]をクリックすると、コース画面が表示されます。

# パスワードを忘れた場合

パスワードを忘れてしまった場合、[パスワードを忘れた方はこちら]をクリックして、新しいパスワードを発行します。

[マイルームログイン画面]

マイルームログイン 日本語

ユーザID・パスワードを入力してログインボタンを押してください。

ユーザID

パスワード

ログイン

[パスワードを忘れた方はこちら](#)

[新パスワード発行画面]

新パスワード発行

ご利用の案内

- ・入力したメールアドレスがご登録の電子メールアドレスと一致した場合、ユーザIDおよび新しいパスワードをメールで通知いたします。(以前のパスワードとは変わります)
- ・再発行後24時間以上経過しないと、次回の再発行手続きはできません。
- ・新パスワードを記載したメールが届かない場合には、別途お問い合わせ窓口までご連絡ください。

メールアドレス (必須)

ユーザID (任意)

パスワード送信

## ■パスワードの再発行

[パスワードを忘れた方はこちら]をクリックすると、新パスワード発行画面が表示されます。

ユーザID取得時に登録したメールアドレス(p.6)を入力し、[パスワード送信]をクリックすると新しいパスワードが自動発行され、そのアドレス宛にメールで通知されます。